LAMP。 ノルディックラバーフック Installation Manual PXB-GN05-111型 取付説明書

取付前に必ずこの取付説明書をお読みください。

Before starting installation, please read these instructions thoroughly.

取り付けられない所 一例

石膏吸音ボード、土壁、しっくい、タイル、ガラス等、補強下地の無い壁

注意

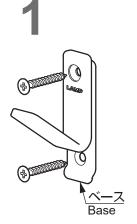
このフックは 2 点止めです。必ず 2 点ともねじの効く、下地のある所を選んでしっかり取り付けてください。

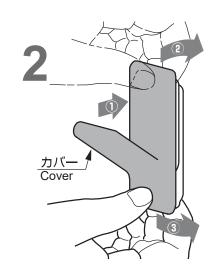
Be sure to fix both screws firmly to the parts of reinforcement.

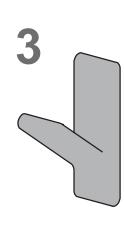
壁材が石膏ボードや薄い合板などの場合、強度がありませんので、市販の下地探し機等で、下地があるか確認してください。

Check the strength of the material on which the hook into be installed or install the hook reinforced material / wall.

取付手順







本製品に関するご質問・ご相談は、ご購入先の販売店へのお問い合わせを推奨しております。

※弊社は代理店販売をメインとしておりますので、販売代理店へ 先ずお問い合わせいただく事が、スムーズな対応にもなります。

SUGATSUNE スガツネ工業

TEL:03-3864-1122(代) 平日9:00~17:30 2021.09. 0956-2